

DOCUMENTATION / SUPPORT DE FORMATION



Table des matières

Clients	3
Les actions de l'écran	3
Les actions globales	3
Les actions sur chaque ligne	3
Informations	5
Ajouter / Modifier un client	5
Code comptable - Pour l'export vers la comptabilité	6
Gestion des adresses	6
Types des adresses	7
Les actions de l'écran	8
Gestion des contacts	8
Les actions de l'écran	10
Fiche du client	10
Informations sur le client	10
Les actions de l'écran	10
Liste des affaires	11
Liste des opportunités	11
Les actions de l'écran	12
Liste des tâches	13
Les actions de l'écran	13
Ajouter / Modifier une tâche	14
Documents	15
Les actions de l'écran	15
Liste des adresses	15
Liste des contacts	16
Localisation	16

Clients

Cette page liste l'ensemble des clients triés par ordre alphabétique.

The screenshot shows the 'Comptes - Clients' interface. At the top, there's a navigation bar with tabs: Accueil, Activités, Commercial, Recrutement, Ress. Humaines, Facturation, Achats, Gestion financière, Interfaces, Administration, VSA. Below this is a search bar and a 'Rechercher un élément...' button. The main area contains several filter panels: 'Rechercher' (Nom du client), 'Entités' (Sélectionner une entité), 'Clients archivés ?' (Tous), 'Taille Effectif' (Non renseigné, Moins de 10, 10 à 50, Plus de 50), 'Chiffre d'affaires' (Non renseigné, Moins de 1 000 000, De 1 000 000 à 5 000 000, De 5 000 000 à 10 000 000, Plus de 10 000 000), 'Secteur d'activité' (Activité industrielle, Administration / Service public, Agriculture, Banque / Assurance, ETP, Bâtiments et Travaux Publics), 'Environnement/Compétence...', 'Clients douteux ?' (Tous), and 'Clients internes ?' (Tous). There are also buttons for 'Filtrer', 'Enregistrer', and 'Vider'. Below the filters is a table titled 'Liste des clients' with columns: NOM DU CLIENT, DESCRIPTION, ADRESSE(S), CONTACT(S), AFFECTÉ À, AFFAIRES, ATTACHEMENT(S), and ACTIONS. The table lists three clients: Client_01, Client_02, and Client_03. Each client has one address (Adresse par défaut - SIEGE) and one contact (Aucun contact n'est enregistré). Client_01 is affected to VSA Admin and has 2 opportunities and 9 affairs. Client_02 is affected to VSA Admin and has 3 opportunities and 2 propositions. Client_03 is affected to VSA Admin and has 3 opportunities and 2 propositions. The table also shows the number of attachments for each client.

Un client est créé pour une ou plusieurs entités.

Un filtrage permet d'afficher plus spécifiquement :

- une zone de recherche (nom, code,...)
- un client
- une ou plusieurs entités sélectionnée(s)

Les actions de l'écran

Les actions globales



Ajouter un client

Permet d'ajouter un nouveau client.

Voir ci-après le détail de cette action.

Les actions sur chaque ligne

Liens hypertext > Nombre d'affaires et Nombre de propositions

Permet d'accéder à la liste des affaires relatives à ce client.

Permet d'accéder à la liste des propositions commerciales relatives à ce client.

Visualiser le client

Permet d'accéder à la fiche du client.

Voir ci-après la présentation de cette fiche.

Modifier le client

Permet d'éditer le détail d'un client et de faire des mises à jour.

Voir ci-après le détail de cette action.

Gérer les adresses

Permet de consulter et gérer les adresses du client.

Voir ci-après le détail de cette action.

Gérer les contacts

Permet de consulter et gérer les contacts du client.

Voir ci-après le détail de cette action.

Ajouter une tâche au client




Permet d'ajouter une tâche au client directement depuis la liste sans devoir aller d'abord sur sa fiche.

Voir ci-après le détail de cette action.

Supprimer le client

Permet de supprimer un client si celui-ci n'a pas encore été utilisé dans l'application.

Informations

-  : Indique le nombre d'adresses enregistrées pour ce client.
-  : Indique le nombre de contacts enregistrés pour ce client.
-  : Indique le nom de l'adresse ou du contact, selon le cas, par défaut.

Ajouter / Modifier un client

Création d'un nouveau client

Enregistrer

Affectation du client

Affecté à

Informations générales

Entités*

TopConseil

BU MOE

BU MOA

Compte parent

Nom*

Description*

Code*

Ce code peut être repris dans les factures, la planification,...

Client interne

☐ En cochant cette case vous indiquez que ce client est interne et lié à l'entité légale ci-dessous. Un collaborateur dépendant de cette entité et intervenant sur une affaire dépendant d'une autre entité légale, pourra donc être source d'une affaire interne.

Client douteux

☐ En cochant cette case vous indiquez que ce client est douteux : une ou plusieurs factures restent non réglées malgré vos relances. Plusieurs écrans ou rapports vous permettront de filtrer sur cette caractéristique.

Informations légales

Forme juridique

Capital

Indiquez le montant et la devise.

R.C.S.

Remplissez le formulaire avec toutes les informations utiles :

- Le code du client. Il sera préfixé de "C-" dans l'application.
- Les entités qui pourront travailler avec ce client.
- Le nom du client.
- Une description.
- Le groupe ou compte parent ; c'est-à-dire un client précédemment créé.
- Le secteur d'activité.

- L'origine du client.
- Les informations légales.
- Les coordonnées du siège.
- Un premier contact, si connu.
- Une option permet de lui ouvrir un accès à votre application VSA. *Attention : veuillez nous consulter avant l'ouverture de ce droit pour vos clients.*

Cliquez sur le bouton Enregistrer pour valider la création ou la mise à jour.

Code comptable - Pour l'export vers la comptabilité

Interface comptable

Entité facturante

 Compte comptable Tiers ou auxiliaire comptable

Entité facturante

 Compte comptable Tiers ou auxiliaire comptable

Entité facturante

 Compte comptable Tiers ou auxiliaire comptable

Si vous utilisez l'interface comptable, renseignez le code comptable du client. Celui-ci sera utilisé comme compte comptable pour toutes lignes d'écriture qui seront de type client (ligne de TTC).

Gestion des adresses

▼ ✕
Gestion des adresses de C-CLIENT_01

Adresses du client Client_01

 | 50 | 1/1 (1-1/1)

+ Ajouter une adresse

▲ CODE	↕ DESCRIPTION	↕ TYPE	ACTIONS
SIEGE	SIEGE	[13 volet(s) d'affaire(s) liée(s)]	

50 | 1/1 (1-1/1)

Une liste des adresses existantes est proposée.

En ajout ou en modification, un formulaire est proposé. Il faut renseigner le code de l'adresse, une description, les types (Informatif et/ou Facturation et/ou Relance) ainsi que les coordonnées puis cliquer sur le bouton Enregistrer.

Création d'une nouvelle adresse

Retour Enregistrer

Informations clés

Code de l'adresse*

Description de l'adresse*

Type(s) d'adresse*
Facturation
Relance

Si vous choisissez 'Relance', cette adresse sera l'adresse de relance.

Coordonnées

Entreprise*

Service
Nom du service, du pôle, du département dans l'entreprise,...

Contact








E-mail
Adresse e-mail pour les livraisons électroniques, notamment.

Adresse (ligne 1)*

Adresse (ligne 2)

Adresse (ligne 3)

Types des adresses

- Informatif : l'adresse est enregistrée pour information et savoir, par exemple, que le client à un site à cette adresse.
 -  : L'adresse est informative
 -  : L'adresse n'est pas informative
- Facturation : l'adresse sera disponible pour être une adresse de facturation à laquelle une affaire concernant ce client pourra être attachée.
 -  : L'adresse n'est pas une adresse de facturation
 -  : L'adresse est une adresse de facturation
 -  : L'adresse est l'adresse de facturation par défaut
- Relance : l'adresse (e-mail et coordonnées postales) sera utilisée pour les relances faites à ce client.
 -  : L'adresse n'est pas l'adresse de relance
 -  : L'adresse est l'adresse de relance

Les actions de l'écran



Ajouter une adresse

Permet d'ajouter une nouvelle adresse.



Modifier

Permet de modifier les informations d'une adresse et ses types.



Dupliquer

Permet de créer une nouvelle adresse en dupliquant une adresse existante.



Facturation par défaut















Permet de choisir l'adresse comme adresse de facturation par défaut.



Supprimer

Permet de supprimer une adresse. Possible uniquement si aucune affaire n'est attachée à cette adresse.

Gestion des contacts

Gestion des contacts											
Contacts du client Client_01											
Ajouter un contact								Actions de masse disponibles			
PHOTO	NOM	PRÉNOM	FONCTION	E-MAIL	TÉLÉPHONE	MOBILE	FAX	SITE	AFFECTÉ A	AFFAIRES	ACTIONS
	Nom_Contact	Prénom_Contact	Fonction_Contact							0 opportunité 0 proposition 0 affaire	     
	Nom_contact2	Prénom_contact2	Fonction_contact2							0 opportunité 0 proposition 0 affaire	     

Une liste des contacts existants est proposée.

En ajout ou en modification, un formulaire est proposé. Il faut renseigner les coordonnées du contact, sa fonction et faire le rattachement au siège ou une adresse, puis cliquer sur le bouton Enregistrer.

Ajout d'un contact		Retour	Enregistrer
--------------------	--	--------	-------------

Contact

Client

Client_01

Genre

...

Nom*

Prénom*

Fonction*

Suivi commercial

A quitté l'entreprise ?

☐

Cocher cette case pour indiquer que le contact n'est plus dans l'entreprise.

Affecté à

...

Commercial en charge de ce contact client

Origine

...

Détail de l'origine

Coordonnées

E-mail

Téléphone

Mobile

Fax

Les actions de l'écran



Ajouter un contact

Permet d'ajouter un nouveau contact.



Modifier

Permet de modifier les informations d'un contact.



Supprimer

Permet de supprimer un contact.

Fiche du client

La fiche d'un client est une nouvelle page qui s'ouvre et qui se compose de plusieurs éléments qui sont détaillés plus bas :

- Informations sur le client
- Liste des affaires
- Liste des opportunités
- Liste des tâches
- Documents
- Adresses
- Contacts
- Localisation du siège (*Google*)

Informations sur le client

Cette boîte affiche et synthétise toutes les informations sur le client.



Les actions de l'écran



Modifier le client

Permet de mettre à jour les informations du client.

Voir précédemment l'action "Ajouter / Modifier un client".



Imprimer la fiche du client

Permet d'ouvrir la version imprimable de la fiche du client pour l'imprimer.

Liste des affaires

Commercial

TopConseil

Comptes - Clients

Origine

Commentaire

COMMERCEAUX EN LIEN AVEC CE CLIENT

Client affecté au(x) commercial(x)
Commerciaux actifs avec ce client

AUCUN ENVIRONNEMENT DE COMPÉTENCES N'A ÉTÉ RENSEIGNÉ

VSA Admin
Lefebvre Thibault (TopConseil) le 31/10/2017
VSA Admin (TopConseil) le 25/07/2017
Viceman Nicolas (BU MOE) le 13/01/2017

Délai de règlement
Mode de règlement

30 jours date de facture
Virement bancaire

Organisation

Tâches commerciales

Opportunités (demandes, AO)

Réponses (propositions, devis)

Affaires

Factures

Contacts clients

Contacts prospects

Adresses & localisation

Banques

Documents

Références

Satisfaction du client

Liste des affaires

Ajouter une affaire

Actions de masse disponibles

DATE	ENTITÉ	CLIENT	COMMERCIAL	RÉFÉRENCE	OBJET	VOLET(S)	COMPÉTENCE(S)	COLLABORATEUR(S)	DEVISE	ATTACHEMENT(S)	ACTIONS
29/09/2015	BU MOE	Client_01	Lefebvre Thibault	20150929.002	Forfait Reporting commercial Renault	FORFAIT - Lot 1		Durand Pierre	EUR	Aucun attachement	
23/06/2016	BU MOE	Client_01	Lefebvre Thibault	20170104.002	Développement du site internet	REGIE - Développement site internet ASTREINTES (Au réel) - Astreint		DUPONT Paul, MARTIN Claire	EUR	Aucun attachement	
12/12/2016	BU MOE	Client_01	Lefebvre Thibault	20161212.001	Développement site internet	REGIE - Développement site internet ASTREINTES (Au réel) - Astreint		Andreu Marie, Lefebvre Thibault	EUR	Aucun attachement	
13/01/2017	BU MOE	Client_01	Viceman Nicolas	20170113.001	Développement site internet	FORFAIT - Développement site internet ASTREINTES (Au réel) - Sans titre		Berlin Marie (S/T), FONTAINE Laura, GUERIN Thomas	EUR	Aucun attachement	
23/02/2017	BU MOE	Client_01	Lefebvre Thibault	20170223.001	Devs site internet	FORFAIT - Devs			EUR	Aucun attachement	
02/06/2017	TopConseil	Client_01	Lefebvre Thibault	20170602.001	Support site internet	FORFAIT - Support 2017			EUR	Aucun attachement	
12/06/2017	TopConseil	Client_01	VSA Admin	20170612.001	Dev site internet	REGIE - Devs site internet ASTREINTES (Au réel) - Astreint		Berlin Marie (S/T), Sophie Casanova (S/T)	EUR	Aucun attachement	
10/07/2017	TopConseil	Client_01	Lefebvre Thibault	20170710.001	Tierce Maintenance Applicative Site internet	REGIE - TMA 01/01 - 31/12/2017		Fabrice DURAND, Lefebvre Thibault, MOREL Thomas, RIVIERE Laura	EUR	Aucun attachement	
25/07/2017	TopConseil	Client_01	VSA Admin	20170725.001	Revente licences	(RE)VENTE - Sans titre			EUR	Aucun attachement	

50

1/1 (1-99)

La liste des affaires et les actions liées correspondent à la page [Affaires](#) filtrée pour ce client. Nous vous renvoyons vers cette page pour le détail des actions proposées.

Liste des opportunités

Cette liste affiche les opportunités enregistrées pour le client.

Comercial

TopConseil

Comptes - Clients

Favori

Aide

Support

Client_01

Liste des clients

Modifier la fiche

Conditions de facturation

Affectation commerciale

Environnement

Archiver

Imprimer

INFORMATIONS GÉNÉRALES ET LÉGALES

Code	CLIENT_01
Nom	Client_01
Description	Client_01
Groupe / Holding	
Secteur d'activité	SSI
Taille/Effectif	
Chiffre d'affaires annuel	
Site internet	
Siret	
RCS	
Capital	
Numéro de TVA intra-communautaire	

SIÈGE

Nom de la société	Client_01
Adresse (ligne1)	rue du bac
Adresse (ligne2)	
Adresse (ligne3)	
Code postal	75010
Ville	PARIS
Pays	France
Région / Etat / Province / Territoire	
Email	
Téléphone	
Fax	

INFORMATIONS COMPTABLES

Comptes comptables	
Tiers ou auxiliaire comptable	

Informations commerciales

SUIVI COMMERCIAL

Origine	
Commentaire	

COMMERCIAUX EN LIEN AVEC CE CLIENT

Client affecté au(x) commercial(s)	VSA Admin
Commerciaux actifs avec ce client	Lefebvre Thibault (TopConseil) le 31/10/2017 VSA Admin (TopConseil) le 25/07/2017 Viozeman Nicolas (BU MOE) le 13/01/2017

AUCUN ENVIRONNEMENT DE COMPÉTENCES N'A ÉTÉ RENSEIGNÉ

INFORMATIONS DE FACTURATION (PAR DÉFAUT)

TVA	TC200 - TVA 20 %
Délai de règlement	30 jours date de facture
Mode de règlement	Virement bancaire

Organisation

Tâches commerciales

Opportunités (demandes, AO)

Réponses (propositions, devis)

Affaires

Factures

Contacts clients

Contacts prospects

Adresses & localisation

Banques

Documents

Références

Satisfaction du client

Client_01

Client

Prénom_Contact

Nom_Contact

Fonction_Contact

Prénom_contact2

Nom_contact2

Fonction_contact2

Les actions de l'écran



Ajouter une opportunité

Permet d'ajouter une nouvelle opportunité.

Voir le formulaire "Ajouter / Modifier une opportunité" dans la page [Opportunités](#).



Modifier l'affectation des opportunités

Permet d'affecter en masse plusieurs opportunités à un même commercial.



Visualiser l'opportunité

Permet de visualiser la fiche de l'opportunité.

Lien vers la page [Opportunités](#)



Modifier l'opportunité

Permet de mettre à jour les informations d'une opportunité.

Voir le formulaire "Ajouter / Modifier une opportunité" dans la page [Opportunités](#).



Supprimer l'opportunité
Permet de supprimer l'opportunité.

Liste des tâches

Cette liste affiche les tâches à faire autour de ce client.



Les actions de l'écran



Ajouter une tâche

Permet d'ajouter une nouvelle tâche à la fiche du client.

Voir ci-après le détail de cette action.



Modifier la tâche

Permet de mettre à jour les informations de la tâche.

Voir ci-après le détail de cette action.



Attacher un document

Permet d'attacher un document à la tâche à accomplir.



Supprimer le document attaché

Permet de supprimer le document attaché.




Supprimer la tâche


Permet de supprimer la tâche.

Ajouter / Modifier une tâche

Ajout d'une nouvelle tâche

Enregistrer

 Tâche relative au client : **Client_01.**


 Plusieurs choix possibles

Tâche

Statut*

Non démarrée ▾

Priorité*


☐ ☐ ☒ ☐ ☐

Type de tâches*

Note ▾

Collaborateur(s)
en charge de la tâche*

VSA Admin x

Nom de la tâche*


Description / Compte-rendu


Début et fin de la tâche*

Date de début	Heure de début	Date de fin	Heure de fin
01/08/2017	11:00 ▾	01/08/2017	12:00 ▾

Alerte

Activée ☒

 ☐ Sans Envoi de l'alerte par e-mail

 5 Jours avant la date de la tâche

Le formulaire qui s'ouvre permet de gérer :

- le type de tâche : note, appel téléphonique, rendez-vous,...
- le nom
- la collaborateur en charge de la tâche
- le statut
- la date de fin
- la description
- le paramétrage de l'alerte de suivi de la réalisation de la tâche

Une fois, les informations ajoutées ou mises à jour, cliquez sur le bouton Enregistrer pour les sauvegarder.

Documents

Cette liste affiche les documents attachés à la fiche du client.

Comptes - Clients

Description

Client_01

Groupe / Holding

SSII

Secteur d'activité

Taille/Effectif

Chiffre d'affaires annuel

Site internet

Siret

RCS

Capital

Numéro de TVA intra-communautaire

Adresse (ligne2)

Adresse (ligne3)

Code postal

Ville

Pays

Région / Etat / Province / Territoire

Email

Téléphone

Fax

INFORMATIONS COMPTABLES

Comptes comptables

Tiers ou auxiliaire comptable

Informations commerciales

SUIVI COMMERCIAL

Origine

Commentaire

COMMERCIAUX EN LIEN AVEC CE CLIENT

Client affecté au(x) commercial(x)

VSA Admin

Commerciaux actifs avec ce client

Lefebvre Thibault (TopCoseil) le 31/08/2017
Viceman Nicolas (BU MOE) le 01/08/2017
VSA Admin (TopCoseil) le 25/07/2017

AUCUN ENVIRONNEMENT DE COMPÉTENCES N'A ÉTÉ RENSEIGNÉ

INFORMATIONS DE FACTURATION (PAR DÉFAUT)

TVA

TC200 - TVA 20 %

Délai de règlement

30 jours date de facture





Mode de règlement

Virement bancaire

OrganisationTâches commercialesOpportunités (demandes, AO)Réponses (propositions, devis)AffairesFacturesContacts clientsContacts prospectsAdresses & localisationBanquesDocumentsRéférencesSatisfaction du client

Documents

Ajouter un document

DATE D'AJOUT	NOM DU FICHIER	TAILLE DU FICHIER	ACTION
01/08/2017	doc2.pdf	20.83 Ko	 
01/08/2017	doc1.pdf	20.83 Ko	 
		41.66 Ko	

Les actions de l'écran



Ajouter un document électronique

Permet d'attacher un document électronique à la fiche du client. Tous les types de documents peuvent être attachés.



Récupérer le document attaché

Permet de télécharger le document attaché pour le visualiser ou l'imprimer.



Supprimer le document attaché

Permet de supprimer le document attaché.

Liste des adresses

Organisation	Tâches commerciales	Opportunités (demandes, AO)	Réponses (propositions, devis)	Affaires	Factures	Contacts clients	Contacts prospects	Adresses & localisation	Banques	Documents	Références	Satisfaction du client
Adresses du client Client_01												
Ajouter une adresse												
CODE	DESCRIPTION	TYPE		ACTIONS								
SIEGE	SIEGE	[13 volet(s) d'affaire(s) liées]										

La liste des adresses et les actions liées correspondent la “Gestion des adresses” détaillée précédemment dans cette page.

Liste des contacts



La liste des contacts et les actions liées correspondent la “Gestion des contacts” détaillée précédemment dans cette page.

Localisation

Cette boîte affiche une carte interactive sur laquelle est localisé le client par rapport à la saisie de son adresse de siège.

