

## DOCUMENTATION / SUPPORT DE FORMATION



# Table des matières

<b>Gestion - Communiqués d'entreprise</b>	3
Les actions de l'écran	3
Les actions de ligne	8

# Gestion - Communiqués d'entreprise

Cet écran permet de créer des communiqués d'entreprise.

Vous pourrez gérer la création, l'édition et la publication des communiqués qui seront disponibles pour vos collaborateurs depuis l'écran communiqués d'entreprise.

Accueil  
Gestion - Communiqués d'entreprise

+

+

2

Brouillon

7

Passés

5

EN LIGNE

0

A venir

1

Passés

2

API

0

A venir

4

Validés

0

E-MAIL

6

A envoyer

9 éléments - 1/1 - 200

Catégorie	Date	Auteur	Entité(s) concernée(s)	Population(s) ciblée(s)	Collaborateurs spécifiques	Suivi de la lecture	Titre	Atteachment(s)	Publication	Envoi par e-mail
Entreprise	02/05/2012	VSA Admin	VS GROUPE, VS IT, VS Conseil, @	Interne • Externe			Bienvenue dans VSActivity	Aucun attacheement	Publié le 25/02/2020 à 10:10:12, par VSA Admin	Jamais envoyé
Entreprise	01/10/2020	VINCENT Emeline	VS GROUPE, VS IT, VS Conseil, @	Interne			Chiffres du mois - Septembre	Aucun attacheement	Publié le 01/10/2020 à 12:23:06, par VINCENT Emeline	Jamais envoyé

## Les actions de l'écran

Plusieurs actions sont disponibles dans cet écran.

Afin de gérer au mieux vos communiqués, voici les étapes à respecter.

1. Gérer les catégories
2. Ecrire un communiqué
3. Prévisualiser

### Ecrire un communiqué

Permet d'initier un nouveau communiqué.

Le clic sur ce bouton déclenche l'ouverture du formulaire suivant :

Création d'un nouveau communiqué

Etat

Publié ?

Non, le communiqué n'est pas visible dans l'application et n'est pas disponible via l'API. ▾

☐ Alerte de renouvellement

Bon à envoyer ?

Non. Seul un envoi de test est possible. ▾

Diffusion

Entités de diffusion \*

VS GROUPE  
VS IT  
BU IT Lyon  
VS Conseil  
VS BI  
VS CANADA  
VS  
VS R&D  
VS DATA  
VS-PORTUGAL  
VS ITALIE  
TEST  
VS SUISSE  
VSD

Populations cibles \* ?

Internes ▾

☐ Collaborateurs spécifiques ?

Annuler Enregistrer

Il faut renseigner les informations suivantes :

## L'état


### \* Publié ?

- Non, le communiqué n'est pas visible dans l'application et n'est pas disponible via l'API : signifie que le communiqué est enregistré dans VSA mais n'est pas publié
- Oui, uniquement dans l'application; il n'est pas disponible via l'API : signifie que le communiqué est publié sur le tableau de bord mais n'est pas l'API
- Oui, uniquement disponible dans l'API; il n'est pas disponible dans l'application : signifie que le communiqué est disponible dans l'API, qu'il est enregistré dans l'application mais n'est pas publié sur le tableau de bord
- Oui, il est visible dans l'application et est disponible dans l'API
- **L'alerte de renouvellement** : Lorsque le communiqué est disponible, il vous est possible de renseigner une date de fin de publication. C'est cette date qui permettra d'activer une éventuelle alerte. Pour que l'alerte de renouvellement apparaisse dans le formulaire; un droit sera à activer dans votre groupe de sécurité.
- **Bon à envoyer?**
- Si non, le communiqué ne peut être envoyé qu'à une adresse unique pour test :

- Si oui, il faut choisir le type d'envoi :

Envoi de test à une adresse e-mail unique

Envoi d'un communiqué par e-mail

 Envoi par e-mail du message "Bienvenue dans VSActivity".

Nom de l'émetteur

E-mail de l'émetteur

Type d'envoi

Mode TEST

Adresse e-mail cible

Annuler

Envoyer le communiqué

Envoi réel aux collaborateurs ciblés (après avoir défini les entités et populations cibles)

## Envoi d'un communiqué par e-mail



Envoi par e-mail du message "Bienvenue dans VSActivity".

Nom de l'émetteur

Diane FOLET

E-mail de l'émetteur

xxx@veryswing.com

Type d'envoi

Envoi réel aux collaborateurs ciblés

### Envoi réel

Entités cibles \*

VS GROUPE  
VS IT  
BU IT Lyon  
VS Conseil  
VS BI  
VS CANADA  
VS  
VS R&D  
VS DATA  
VS-PORTUGAL  
VS ITALIE  
TEST  
VS SUISSE  
VSD

Populations cibles \* ⓘ

Internes + Externes

Annuler

Envoyer le communiqué

## Envoi d'un communiqué par e-mail



Envoi par e-mail du message "Bienvenue dans VSActivity".

Nom de l'émetteur

Diane FOLET

E-mail de l'émetteur

xxx@veryswing.com

Type d'envoi

Envoi de test à une adresse e-mail unique

### Mode TEST

Adresse e-mail cible

xxx@veryswing.com

Annuler

Envoyer le communiqué

- **Suivre la lecture du communiqué** : Vous permet d'ajouter un suivi de lecture pour vos collaborateurs. Si cette case est cochée, un bout "J'ai lu ce message" sera disponible sur le

communiqué pour chaque collaborateur. Par ailleurs, si vous avez besoin d'avoir de la visibilité sur la confirmation de lecture, un nouvel onglet sera disponible dans le dossier salarié/dossier sous traitant de chaque collaborateur. Pour avoir accès à celui-ci l'activation d'un droit sera nécessaire côté RH et Achats.

## Diffusion

- **Entités de diffusion**
- **Populations cibles** (Internes, Externes ou les deux)
- **Restreindre la diffusion à des collaborateurs spécifiques** : Vous permet de limiter la visibilité à une liste de certains collaborateurs. Le paramétrage de cette liste se fait via les actions de ligne.






## Communiqué

- **Catégorie**
- **Titre**
- **Le contenu du communiqué**



Permet d'ajouter des catégories de communiqués.

Le clic sur ce bouton déclenche la page suivante :

Gérer les catégories									
Liste des catégories									
 <span>3 éléments - 1/1 - 200</span>									
 Nom	Nom (en anglais)	Description	Description (en anglais)	Nb posts	Nb posts en ligne	% en ligne	Ajout/Modification - Groupes de sécurité autorisés	Visibilité - Groupes de sécurité autorisés	
Documents	Documents	Documents d'entreprise	Company documents	3	3	100,00	Tous	Tous	
Entreprise	Company	Communiqués d'entreprise	Company news	5	3	60,00	Tous	Tous	
Événements	Events	Événements d'entreprise	Company events	1	1	100,00	Tous	Tous	
3 éléments - 1/1 - 200									



**Mettre à jour la catégorie** : Permet de modifier un communiqué existant. Permet de modifier la catégorie de communiqué existante. Vous pouvez choisir les groupes de sécurité qui peuvent éditer un communiqué sur cette catégorie et les groupes de sécurité qui peuvent consulter les communiqués appartenant à cette catégorie.

## Modification d'une catégorie

### Catégorie

Nom \*

Nom (en anglais)

Description \*

Description (en anglais)

### Edition des communiqués de la catégorie

Groupes de sécurité ?

Annuler

Retour

Enregistrer

### Prévisualiser

Cette action vous permet de prévisualiser tous les communiqués tels qu'ils apparaîtront pour vos collaborateurs.  
Vous ne pourrez prévisualiser que les communiqués publiés.

#### Prévisualisation

#### Evénements

##### Team Bulding

Publié le 25/02/2020, par VSA Admin

Chers collaborateurs,

Au cours des dernières semaines, vous avez montré un engagement particulièrement prononcé, et une implication dans vos responsabilités qui mérite d'être soulignée.

C'est pourquoi, au nom de la société, nous avons le plaisir de vous convier à un moment de convivialité pour un événement team building, le 10 mars à partir de 10h.

Merci d'indiquer votre présence avant le 28 février afin que l'organisation soit ajustée.

[>> Inscriptions ICI <<](#)

Cordialement,  
L'équipe Communication



## Les actions de ligne



Sur chaque ligne, il est possible d'effectuer plusieurs actions :



**Modifier le communiqué** : Permet de modifier un communiqué existant.



**Attacher un document**



**Plus d'actions ...**

Depuis ce pictogramme vous pouvez effectuer plusieurs actions

- **Dupliquer le communiqué** : Permet de dupliquer un communiqué existant.
- **Mettre hors ligne/Mettre en ligne** : Permet de publier ou dé-publier le communiqué.
- **Valider/Invalider le communiqué** : Vous permet de valider ou d'invalider un communiqué. Pour pouvoir être envoyé en test et aux collaborateurs, le communiqué doit être validé. Si le statut est en invalidé, vous ne pourrez que faire des envois test.
- **Envoyer le communiqué par email** : Vous permet d'envoyer le communiqué aux collaborateurs en plus de le rendre disponible sur leur environnement.
- **Suppression d'un communiqué** : Vous permet de supprimer un communiqué qui a été rédigé.
- **Ajouter des collaborateurs spécifiques** : N'apparaît que de le cas où vous avez coché la case "Restreindre la diffusion à des collaborateurs spécifiques" dans le formulaire. Cette action vous permet de pouvoir ajouter les collaborateurs destinataires de ce communiqué.
- **Ajouter des collaborateurs spécifiques** : N'apparaît que de le cas où vous avez coché la case "Restreindre la diffusion à des collaborateurs spécifiques" dans le formulaire. Cette action vous permet de consulter les collaborateurs associés au communiqués ainsi que la possibilité de pouvoir venir les supprimer de la liste de diffusion.