

## DOCUMENTATION / SUPPORT DE FORMATION



# Table des matières

- Gestion des progress plan ..... 3
  - Exporter les résultats d'un progress plan ..... 4

# Gestion des progress plan

Les droits existants liés à cet écran :

**Activités**

- Gestion : Gestion des progress plan

Activités

Gestion - Progress plan

De 10/2023 à 5/2024

3 éléments

1/1

200

	Collaborateur	Mois/Année	
	ARLOIN Paul	Octobre 2023	
	ALPES Lise	Octobre 2023	
	ALPES Lise	Décembre 2023	

3 éléments

1/1

200

Cet écran vous présente les réponses de vos collaborateurs aux progress plan.




Ces données sont renseignées par le collaborateur lors de la soumission de son CRA tous les mois, si vous avez décidé de lui soumettre un progress plan.

## Les actions sur chaque ligne

Voir le progress plan

Vous permet de visualiser les informations remontées par vos collaborateurs mois par mois.

La fenêtre qui s'ouvre vous récapitule les différentes questions posées et les réponses qui y sont apportées.

## Progress Plan

Information	
Collaborateur	ARLOIN Paul
Date	10/2023

Questions / Réponses	
Souhaitez-vous faire un point avec votre manager?	NON
Avez-vous des informations importantes à nous remonter?	--

## Exporter les résultats d'un progress plan

Une fois le CRA de vos collaborateur soumis et validé, il vous sera possible d'extraire les résultats sous un format Excel.

Pour cela vous devrez cliquer sur l'icone fichier excel (1) puis une fois la fenêtre ouverte venir cliquer dans la partie grise de la fenêtre (2)

