

DOCUMENTATION / SUPPORT DE FORMATION



Table des matières

Paramètres - Référentiels	3
Onglet Fonctions	3
Onglet Niveaux d'études	5
Onglet Ecoles	6
Onglet Compétences	7
Onglet Logiciels	9
Onglet Certifications	10
Onglet Langues	12
Onglet Permis de conduire	13
Les actions	14

Paramètres - Référentiels

Droits à activer :

Recrutement :

- Paramètres - Paramétrages des référentiels de recrutement

Cette page se compose de plusieurs onglets qui permettent de paramétrer un type de référentiel :

- Fonctions
- Niveaux d'études
- Ecoles
- Compétences (qui est commun avec celui géré pour les environnements techniques et fonctionnelles des clients, prospects, opportunités, affaires, etc)
- Logiciels
- Certifications
- Langues
- Permis de conduire

Paramètres - Référentiels

Fonctions Niveaux d'études Ecoles Compétences Logiciels Certifications Langues Permis de conduire Talentplug : JobBoards

Liste des fonctions

Catégorie	Nom	Description	Correspondance Talentplug	Nb candidats associés	Nb collaborateurs associés	
Ingénieur	Chef de projet	Chef de projet	🔗	2	2	✎ 🔍 ⋮ ⓘ
Technicien	Consultant IT	Consultant IT	🔗	0	2	✎ 🔍 ⋮ ⓘ
Ingénieur	Consultant junior	Consultant junior		3	1	✎ 🔍 ⋮ ⓘ
Technicien	Consultant junior	Consultant junior		0	1	✎ 🔍 ⋮ ⓘ
Non précisée	Consultant senior	Consultant senior		2	8	✎ 🔍 ⋮ ⓘ
Manageriale	Manager	Manager		0	0	✎ 🔍 ⋮ ⓘ

6 éléments - 171 200

A noter : Certains référentiels sont également partagés et utilisables pour les candidats, collaborateurs, opportunités, pour l'environnement technique/fonctionnel d'un prospect, client... (Compétences, Langues)

Onglet Fonctions

Etape 1 : Créer les catégories



Gérer les catégories

Permet de gérer les catégories

Gérer les catégories

+

2 éléments - 1/1 - 200

Nom	Nom (en anglais)	Description	Description (en anglais)	Nombre de fonctions liées
Ingénieur		Ingénieur		2
Technicien		Technicien		2

2 éléments - 1/1 - 200

Dans la fenêtre qui s'ouvre vous pourrez gérer des catégories pour créer des regroupements et y rattacher ensuite des fonctions.

Etape 2 : Créer les compétences



Ajouter une catégorie

Permet d'ajouter une fonction.

Création d'une nouvelle catégorie

Catégorie

Nom *

Nom (en anglais)

Description *

Description (en anglais)

Annuler

Retour

Enregistrer

Dans ce formulaire vous devrez remplir les éléments suivants :

- **Nom** : permet de saisir un nom pour la fonction.
- **Description** : permet de saisir une description pour la fonction.
- **Actif** : coché par défaut, permet d'activer/désactiver la fonction.

Onglet Niveaux d'études

Fonctions

Niveaux d'études

Ecoles

Compétences

Logiciels

Certifications

Langues

Permis de conduire

Liste des niveaux d'études

+

6 éléments

11

200

Nom	Description	Correspondance Talenplug	Nb candidats associés	Nb collaborateurs associés	Nb offres d'emploi associées	
BAC	BAC		2	0	0	<div></div> <div></div> <div></div>
BAC+2	BAC+2		3	1	2	<div></div> <div></div> <div></div>
BAC+3	BAC+3		4	2	2	<div></div> <div></div> <div></div>
BAC+4	BAC+4		5	2	6	<div></div> <div></div> <div></div>
BAC+5	BAC+5		12	7	7	<div></div> <div></div> <div></div>
BAC+8	BAC+8		1	0	0	<div></div> <div></div> <div></div>

6 éléments

11

200



Ajouter un niveau d'étude

Permet d'ajouter un niveau d'études. Voir ci-après le détail de cette action.

Ajout d'un nouveau niveau d'étude

Niveau d'étude

Actif ?

Nom *

Description *

Talentplug

Description correspondante

-- Aucun élément asso... ▾

Annuler

Enregistrer

Dans ce formulaire vous devrez remplir les éléments suivants :

- **Nom** : permet de saisir un nom pour le niveau d'études.
- **Description** : permet de saisir une description pour le niveau d'études.
- **Actif** : coché par défaut, permet d'activer/désactiver le niveau d'études.

Onglet Ecoles

Fonctions
Niveaux d'études
Ecoles
Compétences
Logiciels
Certifications
Langues
Permis de conduire











Liste des écoles

+

5 éléments

11

200

Nom	Description	Nb candidats associés	Nb collaborateurs associés	
Compétence 1	Compétence 1	0	0	 
ETNA	ETNA	0	2	 
HEC	HEC	0	2	 
Polytechnique	Polytechnique	0	1	 
UVSQ	Université de Versailles Saint-Quentin-en Yvelines	3	1	 

5 éléments
11
200

Ajouter une école

Permet d'ajouter une école.

Ajout d'une nouvelle école

Ecole

Actif ?

Nom *

Description *

Annuler

Enregistrer

Dans ce formulaire vous devrez remplir les éléments suivants :

- **Nom** : permet de saisir un nom pour l'école.
- **Description** : permet de saisir une description pour l'école.
- **Actif** : coché par défaut, permet d'activer/désactiver l'école.

Onglet Compétences

Fonctions

Niveaux d'études

Ecoles

Compétences

Logiciels

Certifications

Langues

Permis de conduire

Ce référentiel de compétences est partagé avec celui utilisé pour déclarer l'environnement technique/fonctionnel d'un prospect, d'un client, d'une opportunité...

Liste des compétences

13 éléments

11

200

45 Catégorie	Nom	Description	Nb clients associés	Nb contacts clients associés	Nb prospects associés	Nb contacts prospects associés	Nb opportunités associées	Nb volets d'affaires associées	Nb candidats associés	Nb internes associées (actifs et en poste au 03/01/2024)	Nb externes associées (actifs au 03/01/2024)	Nb internes (inactifs et/ou plus en poste au 03/01/2024)	Nb externes (inactifs au 03/01/2024)	Nb sociétés sous- traitantes associées	Nb d'autres fournisseurs associés
Non priorisée	AGILE		0	0	0	0	4	1	0	2	1	0	0	0	
	Fonctionnel Assurance		0	0	0	0	4	0	2	3	0	1	0	1	
	Fonctionnel Banque		0	0	0	0	3	0	3	2	1	1	0	1	
	Technique C#		0	0	0	0	2	1	2	1	0	0	0	0	
	Management Encadrement d'équipe		0	0	0	0	1	1	1	3	0	0	0	0	
	Management Finance		0	0	0	0	1	1	0	2	0	0	0	0	
	Management Gestion de projet		0	0	0	0	1	1	1	1	0	0	0	0	
	Technique Java		0	1	1	1	5	3	6	1	0	0	0	0	
	Technique NodeJS		0	1	0	1	1	0	0	1	0	0	0	0	

Etape 1 : Créer les catégories

Gérer les catégories Permet de gérer les catégories de compétences. Voir ci-après le détail de cette action.

Ajouter une catégorie Ajouter une catégorie de compétences.

Création d'une nouvelle catégorie

Catégorie

Nom *

Nom (en anglais)

Description *

Description (en anglais)

Annuler

Retour

Enregistrer

Dans ce formulaire vous devrez remplir les éléments suivants :

- **Nom** : permet de saisir un nom pour la catégorie de compétences.
- **Description** : permet de saisir une description pour la catégorie de compétences.

Etape 2 : Créer les compétences

Ajouter une compétence Permet d'ajouter une compétence. Voir ci-après le détail de cette action.

Ajout d'une nouvelle compétence

Compétence

Actif ?

Nom *

Catégorie

-- Aucune catégorie --

Description

Annuler

Enregistrer

Dans ce formulaire vous devrez remplir les éléments suivants :

- **Nom** : permet de saisir un nom pour la compétence.
- **Description** : permet de saisir une description pour la compétence.
- **Catégorie** : permet de sélectionner une catégorie de compétences (les catégories sont à créer via le bouton “Gérer les catégories”).
- **Actif** : coché par défaut, permet d'activer/désactiver la compétence.

Onglet Logiciels

Catégorie	Code	Nom	Description	No candidats associés	No collaborateurs associés
IDE	VISUAL_STUDIO	VISUAL STUDIO	VISUAL STUDIO	1	0
ERP	VSAActivity	VSAActivity	VSAActivity	2	0

Etape 1 : Gérer les catégories

Gérer les catégories

Permet d'ajouter les catégories des logiciels.

Ajouter une catégorie

Ajouter une catégorie de compétences.

Création d'une nouvelle catégorie

Catégorie

Nom *

Description *

Annuler

Retour

Enregistrer

Dans ce formulaire vous devrez remplir les éléments suivants :

- **Nom** : permet de saisir un nom pour la catégorie de compétences.
- **Description** : permet de saisir une description pour la catégorie de compétences.

Etape 2 : Créer les logiciels

Ajouter un logiciel

Permet d'ajouter un logiciel.

Ajout d'un nouveau logiciel

Logiciel

☒ Actif ?

Code du logiciel *

Nom *

Description *

Catégorie

-- Aucune catégorie --

Annuler

Enregistrer

Dans ce

formulaire vous devrez remplir les éléments suivants :

- **Code du logiciel** : permet de saisir un code pour le logiciel.
- **Nom** : permet de saisir un nom pour le logiciel.
- **Description** : permet de saisir une description pour le logiciel.
- **Catégorie** : permet de sélectionner une catégorie pour le logiciel (les catégories sont à créer via le bouton "Gérer les catégories").
- **Actif** : coché par défaut, permet d'activer/désactiver le logiciel.

Onglet Certifications

Fonctions	Niveaux d'études	Ecoles	Compétences	Logiciels	Certifications	Langues	Permis de conduire
Liste des certifications							
7 éléments - 10 200							
Nom	Description	Nb candidats associés (non recrutés)	Nb internes associés (en poste au 03/01/2024)	Nb externes associés (actifs au 03/01/2024)			
Certification Java	Certification Java	1	2	0			
COMPTIA Network+	Cette certification non reliée à un fournisseur représente une excellente porte d'entrée pour les professionnels ayant peu d'exp	0	0	0			
CompTIA Security+	Cette certification « vendor-neutral » constitue une excellente certification d'entrée pour les professionnels en sécurité infor	0	1	0			
MICROSOFT	Microsoft	0	0	0			
MICROSOFT SERVER 2016	Microsoft	0	0	0			
Oracle OBI	Les diverses certifications en intelligence d'affaires offertes par Oracle portent sur les solutions BI Applications, BI Enterpr	0	0	0			
Secret Défense	Secret Défense	1	0	0			
7 éléments - 10 200							

Ajouter une certification

Permet d'ajouter une certification.

Ajout d'une nouvelle certification

Certification

Actif ?

Nom *

Description *

Référence

Durée de validité (si applicable)

Passeport prévention ? ?

Annuler

Enregistrer

Dans ce formulaire vous devrez remplir les éléments suivants :

- **Nom** : permet de saisir un nom pour la certification.
- **Description** : permet de saisir une description pour la certification.
- **Référence (facultatif)** : permet de saisir une référence pour la certification.
- **Durée de validité (si applicable) (facultatif)** : permet de saisir une date de validité pour la certification.
- **Actif** : coché par défaut, permet d'activer/désactiver la certification.

Charger un fichier de certifications

Charger un fichier de certifications

Téléchargez le template de fichier Excel

Le fichier attendu doit être au format Excel XLS et avoir les colonnes suivantes :
(La première ligne comportera le nom des colonnes)

- Nom
- Description
- Référence
- Durée de validité
- Actif (0/1)

Choisissez un fichier...

Charger

- 1/ Télécharger le template de fichier excel.
- 2/ Remplissez le document en suivant les instructions et enregistrez-le au format .xlsx
- 3/ Une fois le document prêt, sélectionnez votre fichier et charger

De nouvelles lignes avec les certifications apparaissent dans le tableau.

Onglet Langues

FonctionsNiveaux d'étudesEcolesCompétencesLogicielsCertificationsLanguesPermis de conduire

Ce référentiel de langues est partagé et utilisable pour les candidats, les collaborateurs (internes et externes), les opportunités...

Liste des langues

Code	Nom	Nb candidats associés	Nb collaborateurs associés	Nb offres d'emploi associées	Nb opportunités commerciales	
GERMAN	Allemand	1	3	0	0	
ENGLISH	Anglais	10	10	5	3	
ARAB	Arabe	1	1	0	0	
SPANISH	Espagnol	4	3	0	0	
FRENCH	Français	1	0	0	0	
ITALIAN	Italien	2	2	0	0	

6 éléments11200

Ajouter une langue

Permet d'ajouter une langue.

Ajout d'une nouvelle langue

Langue

Actif ?

Code la langue *

Nom *

Annuler

Enregistrer

Dans ce formulaire vous devrez remplir les éléments suivants :

- **Code de la langue** : permet de saisir un code pour la langue.
- **Nom** : permet de saisir un nom pour la langue.
- **Actif** : coché par défaut, permet d'activer/désactiver la langue.

Onglet Permis de conduire

Fonctions
Niveaux d'études
Ecoles
Compétences
Logiciels
Certifications
Langues
Permis de conduire

Liste des permis de conduire

2 éléments

10

200

Nom	Description	Nb candidats associés	Nb collaborateurs associés	
Permis pour les 2 roues (catégories A1, A2 et A)	Permis pour les 2 roues (catégories A1, A2 et A)	0	1	<div></div>
Permis pour les voitures (catégorie B)	Permis pour les voitures (catégorie B)	3	2	<div></div>

2 éléments
10
200

Ajouter un permis de conduire

Permet d'ajouter un permis de conduire.

Ajout d'un nouveau permis de conduire

Permis de conduire

Actif ?

Nom *

Description *

Annuler

Enregistrer

Dans ce formulaire vous devrez remplir les éléments suivants :

- **Nom** : permet de saisir un nom pour le permis de conduire
- **Description** : permet de saisir une description pour le permis de conduire
- **Actif** : coché par défaut, permet d'activer/désactiver le permis de conduire.

Les actions



Modifier

Permet de modifier les données



Voir les personnes associées

Permet de consulter les personnes qui possèdent le critère.



Supprimer

Permet d'effacer le critère. Cet action est possible uniquement s'il n'est associé à personne.



Désactiver

Permet de ne plus faire apparaître dans les listes déroulantes.