

DOCUMENTATION / SUPPORT DE FORMATION



Table des matières

Ergonomie	3
Les nouveautés de mai 2023	3
Le haut de l'application : menu fixe	8
1ère partie : Favoris et historique de navigation	8
2ème partie : Modules et menus	8
3ème partie : Zone « rechercher un élément »	9
4ème partie : Bouton d'ajout rapide	9
5ème partie : Bouton d'alerte	10
6ème partie : Bouton icône personnel	10
Fonctionnalités disponibles dans une page	11
Affichage	19

Ergonomie

Cette page vous permet d'apprécier les éléments ergonomiques de VSE

Les nouveautés de mai 2023

Votre application fait peau neuve pour les beaux jours et vous propose plusieurs évolutions ergonomiques.

Nous vous dévoilons cela en détail.

Les listes

Visuel amélioré

Les listes s'allègent visuellement :

- Les entêtes de colonnes adoptent une couleur unique
- Les regroupements de colonnes sont simplifiés

Poste actuel				Contrat/avenant (courant ou dernier connu)					
Service	Intitulé du poste	Type de contrat	Date d'entrée	Date d'entrée pour le calcul de l'ancienneté	Date de sortie	Période d'essai	PRJ courant	Statut	Contrat

- Il n'y a plus d'alternance de couleurs de fond entre les lignes
- Le survol à la souris d'une ligne grise la ligne
- La sélection d'une ligne grise la ligne et coche la case à cocher qui est à gauche de la ligne

Actions techniques sur une liste

Les actions pour la gestion de l'affichage des colonnes, les exports Excel et PDF (etc.) sont désormais dans un menu unique représenté par une icône. Cette icône comporte toujours le petit tag contenant le nombre de colonnes masquées.



Actions globales





Des boutons d'actions ronds avec une icône viennent remplacer les précédents boutons allongés

(avec un texte écrit) pour vous permettre d'effectuer les actions globales des écrans. A noter qu'en survol il y a toujours le nom complet de l'action.

Ress. Humaines

Registre du personnel ☆   Ancienneté : Masquée (af... ✕)



<input type="checkbox"/>	Entité juridique	Entité d'appartenance	Matricule	Genre	Nom d'usage	Prénom	Id utilisateur (technique)	Adresse complète	Numéro de sécurité sociale	Nationalité	Service
<input type="checkbox"/>	2C IT	2C IT		Femme	ALPES	Lise	191	15 rue des Pivoines 44000 Nantes France	245465846160125 	Belge	
<input type="checkbox"/>	2C IT	2C IT		Homme	ARLOIN	Paul	266		156132135153415 		

Les cases à cocher

Les cases à cocher des lignes qui peuvent être sélectionnées dans les listes adoptent un look plus sobre et moderne.



Actions de masse

Une fois que vous avez sélectionné une ou plusieurs lignes, une « bulle » noire s'affiche. En cliquant dessus, vous retrouverez toutes les actions de masse disponibles.

Le petit plus : Toutes les actions globales restent affichées pour vous éviter de désélectionner les lignes pour les voir apparaître. Précédemment, l'affichage des actions de masse venait remplacer les actions globales et il fallait décocher les lignes pour retrouver les actions globales.



Actions de masse

Générer un document RH

Envoyer un document RH pour signature

Changer le service

120



ZC II

ZC II



Femme



Nom d'usage

Prénom

ALPES

Lise

Les formulaires

Un design simplifié avec les champs positionnés maintenant sous les intitulés, et les boutons d'action en bas du formulaire, toujours visibles.

Ajout d'une nouvelle tâche ✕

Type de liaison ?

Tâche

Statut *

Priorité *

Type de tâches *

Collaborateur(s) en charge de la tâche *

Nom de la tâche *

Annuler

Enregistrer

Enregistrer et ajouter une autre tâche

Les écrans avec des boîtes d'informations et/ou d'actions

Les boîtes contenant des informations et/ou des actions en haut de page dans des écrans comme « Mes notes de frais », « CRA », etc, sont maintenant sur la même ligne pour un visuel plus compact et structuré. En réduisant la largeur de l'écran, ces boîtes repasseront automatiquement dans un affichage où il y en aura une par ligne.

Exemple : Mes notes de frais (vision avec des droits Manager)

Mes notes de frais ☆ Mois 5/2023 110,00 € PDF Non remboursée

Entité légale sur laquelle déclarer les frais : 2C GROUP

12 La note de frais a été soumise pour validation le 10/05/2023 à 16:38:24.

Vous pouvez agir sur cette demande de validation.

Annuler la demande Annuler votre demande Faire une relance de validation

Détail du workflow Valider ou refuser

Les nouveautés au fil de l'eau

Finis le bandeau d'information en haut de la page, les nouveautés d'un écran seront désormais visible grâce à une icône « ampoule » animée en haut, à droite du titre de l'écran. Un tag indique le nombre de messages à lire. Une fois un message lu, vous pouvez le fermer, et même tous les fermer en une action. Si vous ne les fermez pas, ils pourront être relus ultérieurement.

Commercial Fournisseurs - Sociétés sous-traitantes et autres

Nouveautés relatives à cette page

Lorsque vous créez un sous-traitant avec un premier utilisateur, une option de génération automatique du mot de passe vous est proposée maintenant

Fermer (je pourrai relire ces messages plus tard)

Messages tous lus (je ne verrai plus ces messages)

Type	Code	Nom	Description	Entités de rattachement	Adresse(s)	Contact(s)	Banque(s)	Affecté à	TVA par défaut
Sous-traitant	1.1_IONOS	1&1 IONOS			1 adresse				
Fournisseur	A.C.M.S. VERSAILLES_3	A.C.M.S. Versail							
Sous-traitant	ADIDAS	ADIDAS							
Fournisseur	ALD	ALD Automotiv							
Fournisseur	BABRAKODIS	BABRAKODIS	BABRAKODIS	2C GROUP, 2C INT	adresse enregistrée	Aucun contact n'est	Aucune banque n'est		20 %

Filtre mois/année : navigation rapide

Dans beaucoup d'écrans qui possèdent un filtre Mois ou Mois/année, vous n'aurez plus besoin d'ouvrir le formulaire Filtre pour changer aller changer simplement le mois. Vous pourrez désormais directement naviguer d'un mois à l'autre grâce à des flèches.

Activités CRA / Feuille des temps ☆ Mois 6/2023 ESCAL Valentine

Vue alternative : jours en ligne

Paramètres d'application, d'entité et Mes préférences (paramètres de l'utilisateur)

Ne vous posez plus la question de savoir si vous avez ou pas enregistré vos modifications. Le bouton devient violet et animé dès que vous devez enregistrer. A noter aussi que les champs modifiés sont mis en évidence avec un fond violet clair (parme) et le nombre de paramètres modifiés sont mentionnés sur l'onglet concerné

Paramètre recherché...

[Application](#) [Paramètres régionaux](#) [E-mails](#) **Activités** [Commercial](#) [Recrutement](#) [Ress. Humaines](#) [Workflows](#) [Facturation](#) [Achats](#) [Reporting](#) [Interfaces](#) [Interface comptable](#) [Sécurité](#)
[Calendrier](#) [Add-ons](#)

Tâche automatiquement présentée sur le tableau de bord (page d'accueil)

Rappel pour la saisie des activités : à partir de MOINS ce nombre de jours par rapport à la fin du mois ; une valeur supérieure à 7 indique que le message n'apparaît pas

Rappel pour la saisie des activités : jusqu'à PLUS ce nombre de jours par rapport à la fin du mois ; une valeur supérieure à 25 indique que le message n'apparaît pas

Rappel pour la saisie des notes de frais (NDF) du mois passé : du premier jour du mois et pendant ce nombre de jours ; une valeur supérieure à 25 indique que le message n'apparaît pas

Planification

Valeur par défaut de la périodicité de la planification (lors de la création d'une proposition commerciale ou d'une affaire)

Activer la planification automatique pour les propositions commerciales

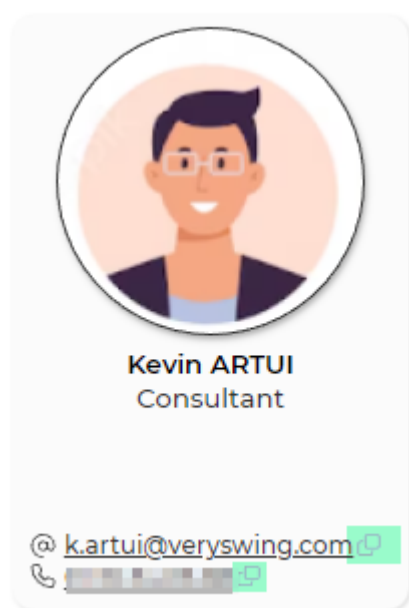
Activer la planification automatique pour les affaires

Activer la planification des Autres unités d'oeuvre



Copier un texte dans le presse-papier (Copy To Clipboard)

Dans les écrans présentant une personne, une société ou listant des personnes ou des sociétés avec leurs coordonnées (contacts prospects, contacts clients, utilisateurs, comptes clients, etc.), on va retrouver une petite icône à droite des coordonnées (e-mail, téléphone, siret, siren, etc.).

En cliquant dessus, la valeur texte est copiée dans le presse-papier de votre ordinateur.



Dans les listes :

2C IT	2C IT	 Homme DUPOND	Paul	230	156132135153258 
-------	-------	---	------	-----	---

Dans les dossiers :

Informations générales et légales		Siège	
Code	HACHETTE_COLLECTIONS	Nom de la société	HACHETTE COLLECTIONS
Nom	HACHETTE COLLECTIONS	Adresse	58 RUE JEAN BLEUZEN
Description	HACHETTE COLLECTIONS	Code postal	92170
Groupe / Holding		Ville	Vanves
Forme juridique		Pays	France
Capital		Région / Etat / Province / Territoire	
RCS		Email	contact@hachette.fr
Siren		Téléphone	01.30.45.99.85
Siret		Fax	
Numéro de TVA intra-communautaire			

Le haut de l'application : menu fixe

Ce menu, toujours visible en haut de l'application, se décompose en 6 parties.

1ère partie : Favoris et historique de navigation

En haut à droite de l'application, en cliquant sur la bannière, chaque utilisateur peut :

- Se créer une liste de pages favorites.

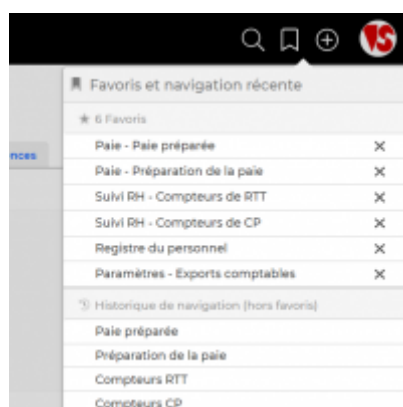
Pour se faire, cliquez sur le menu souhaité puis cliquez sur les 3 petites barres et enfin cliquez sur la double étoile pour l'ajouter à votre liste. (Il est possible d'ajouter jusqu'à 12 favoris).

- Consulter sa liste de pages favorites.

Vous retrouverez ici toutes les pages tagguées favorites.

- Consulter son historique de navigation.

Vous trouverez ici tous les derniers menus consultés. Cette liste vous permet de revenir très rapidement sur une page précédemment consultée.



2ème partie : Modules et menus

En haut, sur la partie centrale de l'application, vous retrouverez tous les modules de l'application. Ce sont les points d'entrée principaux pour vous permettre d'accéder à différents menus.

En fonction de vos droits d'accès vous n'aurez pas la visibilité sur tous les modules et menus.

Dans les modules, il existe 4 typologies de menus :

- Menu de visualisation et de saisie.

Pour tous les modules, ce menu se trouve sur la gauche. Cette partie sera toujours visible intégralement (selon vos droits) Vous pourrez ici renseigner des éléments relatifs à votre activité et suivre leur état de validation.

- Menus de gestion.

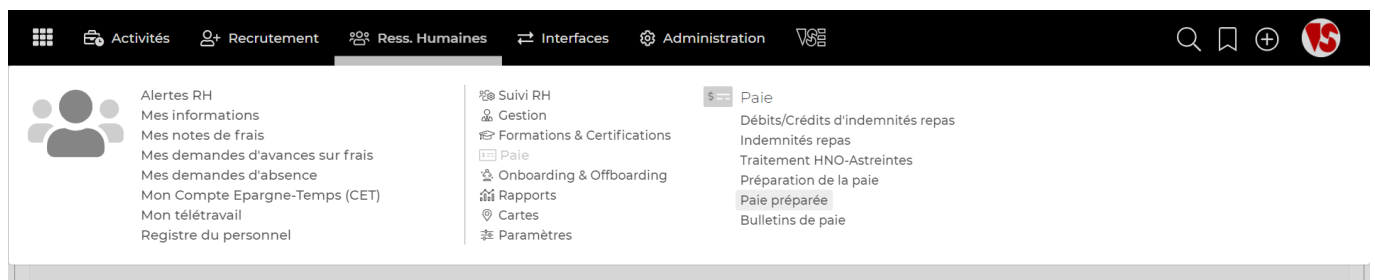
Vous pourrez gérer ici la validation des éléments renseignés dans les menus de visualisation et de saisie.

- Menu de rapports.

Vous trouverez ici un certain nombre de rapports qui sont générés et mis à jour automatiquement avec les données renseignées dans votre environnement.

- Menu paramétrage.

Vous retrouverez ici tous les écrans qui vont vous permettre de paramétrer les listes déroulantes de vos formulaires ainsi que les modèles de certains documents.



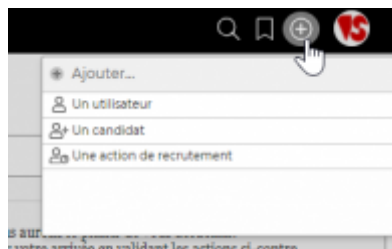
3ème partie : Zone « rechercher un élément »

En haut à droite de l'application, vous trouverez une zone de recherche transverse (symbole en forme de loupe). Elle va vous permettre de retrouver rapidement un élément (utilisateur, client, mission, projet, facture, etc.) en tapant un mot. En savoir plus : [Zone de recherche transverse](#)

4ème partie : Bouton d'ajout rapide

En haut à droite de l'application, vous trouverez un bouton d'ajout rapide.

Le pictogramme PLUS vous permet à tout moment d'ajouter rapidement un élément en vous évitant de passer dans les menus. Cette liste déroulante est figée et non paramétrable.

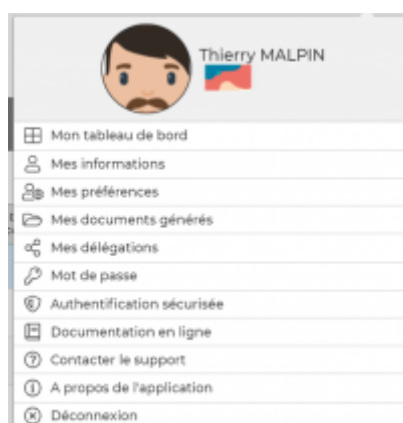


5ème partie : Bouton d'alerte

En haut à droite de l'application, vous trouverez un bouton d'alerte. Le pictogramme CLOCHE vous permet d'avoir une vision rapide sur toutes les alertes que vous avez pu recevoir sur l'application.

6ème partie : Bouton icône personnel

En haut à droite de l'application, vous trouverez une bulle personnalisable avec votre photo si elle a été renseignée dans votre fiche personnelle.



Vous retrouvez dans cette partie les éléments suivants :

- Mes informations.

Vous permet de remplir toutes vos informations personnelles en fonction de vos droits d'accès. Menu que vous retrouverez aussi dans le module Ressources Humaines.

- Mes préférences.

Vous permet de choisir tous les paramètres esthétiques et de mise en page de votre environnement personnel.

- Mot de passe.

Vous permet de ré initialiser rapidement votre mot de passe.

- Authentification sécurisée.

Vous permet d'ajouter une étape supplémentaire de sécurisation lors de votre connexion à

l'application. Voir le zoom sur l'authentification sécurisée.

- [Documentation en ligne.](#)

Vous permet d'accéder à toute la documentation en ligne disponible pour vous accompagner dans votre utilisation quotidienne de VSA.

- [Contacter le support.](#)

Vous permet de créer des tickets au support en cas de blocage, anomalie ou questionnement sur un sujet précis.

- [A propos de l'application.](#)

Vous permet d'avoir de la visibilité sur la version de l'application et ses spécifications techniques.

- [Déconnexion.](#)

Vous permet de déconnecter votre compte de l'application

mu

Fonctionnalités disponibles dans une page

Pour la majorité des pages, les fonctionnalités sont similaires.

1. Filtre de la page



Vous retrouvez cet outil en haut à gauche lors de l'ouverture toutes les pages fonctionnalité (si celle-ci peut être filtrée). Cela vous permet d'accéder aux options de filtrage de la page. Vous pouvez appliquer des filtres, les enregistrer ou encore les vider. Ces boutons sont disponibles en haut à l'ouverture de l'outil filtre (Le comportement du filtre est paramétrable dans les paramètres de l'application : statut d'ouverture/fermeture par défaut.)

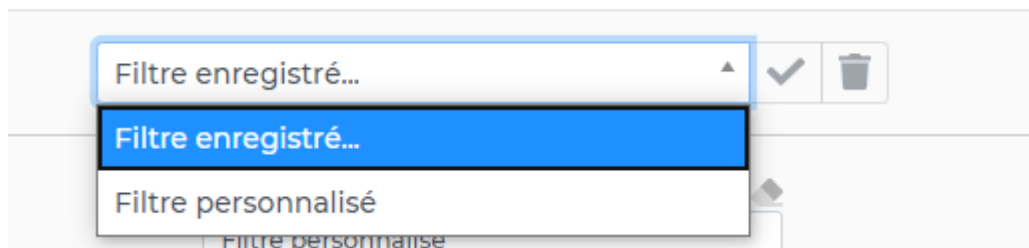
Action "Appliquer les filtres " : elle applique le filtre que vous avez modifié et rafraîchit la page. 

Réinitialiser

Action "Réinitialiser " : elle réinitialise le filtre à ses valeurs par défaut et rafraîchit la page.

Enregistrer le filtre

Action "Enregistrer" : elle vous ouvre une petite fenêtre vous demandant un nom pour le filtre actuel. Saisissez un nom et validez. Ce nouveau filtre est ensuite disponible dans la liste déroulante.



Le choix d'un filtre enregistré dans la liste déroulante appliquera le filtre à la page qui sera rafraîchie.

Si un filtre enregistré est choisi dans la liste, l'action "Poubelle" vous permet de supprimer ce filtre. La suppression est directe ; elle ne demande pas de confirmation de suppression.

Afin de savoir quels filtres sont appliqués sur votre requête, des bulles correspondant aux filtres s'affichent à droite de l'outil filtre. Ces bulles peuvent être fermées à tout moment si elles comportent des croix à leur droite.



ASTUCE : pensez à vider les filtres appliqués pour vous éviter de vous retrouver avec un écran blanc lors de votre prochaine connexion.

2. Les tableaux ou listes

Généralités

VSA présente, dans la plupart de ses écrans, des tableaux d'éléments.

Chaque tableau se compose :

- D'un titre qui vous rappelle le module et le menu dans lequel vous vous trouvez.
- D'un ou plusieurs boutons d'ajout ou de téléchargement . Ces boutons vont généralement ouvrir un formulaire ou vous permettre d'afficher des fichiers au format PDF.

Suivi RH - Contrats de travail et avenants														
Ajouter un contrat de travail														
<input type="checkbox"/>	Entité	Collaborateur	Nature	Date d'effet	Fonction	Statut	Contrat	Temps de travail	Télétravail	Jours d'absence	Date de fin	Durée	Position	Coefficient
<input type="checkbox"/>	Société SAS Nord IDF	Estelle MULLER	Contrat	14/05/2020	Commerciale	Cadre	CDI	Temps complet	✓			Indéterminée	1	1 3 600,00 €
<input type="checkbox"/>	Société SAS Nord IDF	Francisco CORDOBA	Contrat	02/09/2019	Responsable Régional	Cadre	CDI	Temps complet	✓			Indéterminée	1	1 5 400,00 €
<input type="checkbox"/>	Société SAS Nord IDF	Franck SIMON	Contrat	11/03/2019	Télévendeur	ETAM	CDI	Temps complet	✓			Indéterminée	1	1 2 000,00 €
<input type="checkbox"/>	Société SAS Nord IDF	Mathieu DUBOIS	Contrat	26/09/2019	Responsable de projet	Cadre	CDI	Temps complet	✓			Indéterminée	1	1 3 800,00 €
<input type="checkbox"/>	Société	Sandra			Technicien			Temps						

- De boutons d'actions de masse. Pour voir apparaître ces boutons vous devez cocher à minima une des cases qui sont sur la gauche du tableau.

Cette fonctionnalité vous permet d'effectuer une action groupée pour tout ou partie des lignes de votre tableau. Pour sélectionner/désélectionner toutes les lignes du tableau il suffit de cliquer sur la case la plus haute.

Attention : si votre tableau comprend plusieurs pages, la sélection ne se fera que sur la page en cours.

Res. Humaines

Suivi RH - Contrats de travail et avenants ☆

Date d'extraction 09/07/... Société SAS Nord IDF | S... CDI

Exporter dans un fichier zip

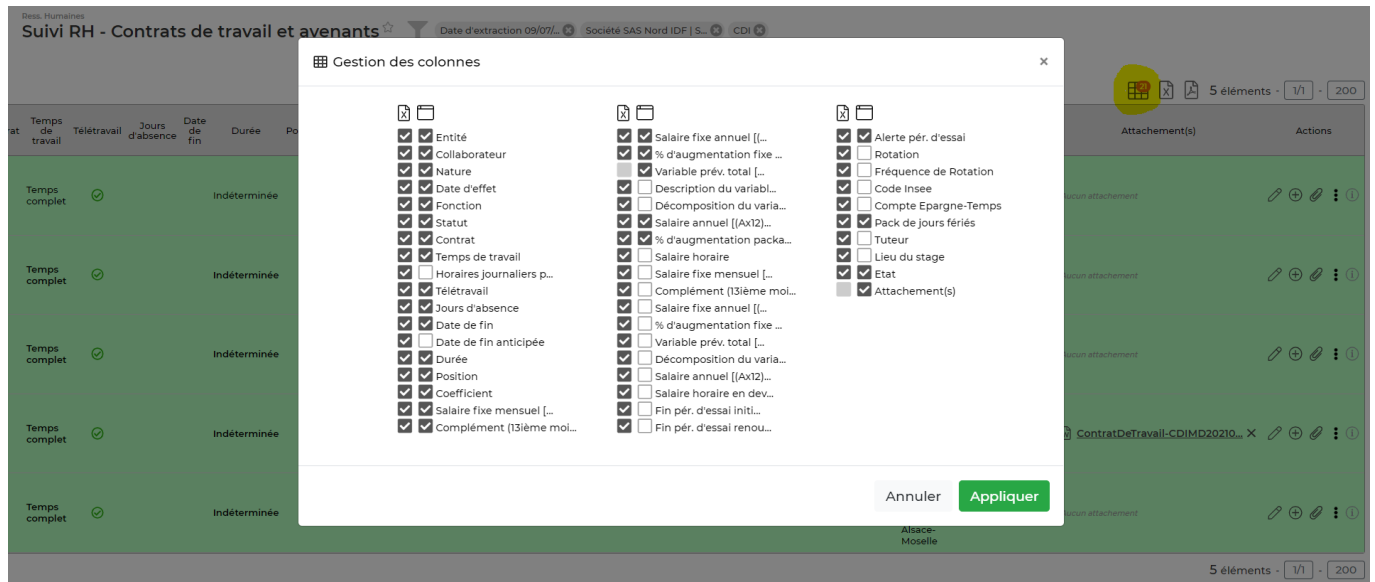
<input checked="" type="checkbox"/>	Entité	Collaborateur	Nature	Date d'effet	Fonction	Statut	Contrat	Temps de travail	Télétravail	Jours d'absence	Date de fin	Durée	Position	Coefficient	Salaire fixe mensuel [A]	Complément (13ième mois...) [B]	Salaire fixe annuel [(A)x12]+B	% d'augmentation fixe (équ. tps plein)	Variable prév. total [C]	Salaire annuel [(A)x12]+B+C	d'augment packa tps
<input checked="" type="checkbox"/>	Société SAS Nord IDF	Estelle MULLER	Contrat	14/05/2020	Commerciale	Cadre	CDI	Temps complet	✓			Indéterminée	1		1 3 600,00 €	0,00 €	43 200,00 €		0,00 €	43 200,00 €	
<input checked="" type="checkbox"/>	Société SAS Nord IDF	Francisco CORDOBA	Contrat	02/09/2019	Responsable Régional	Cadre	CDI	Temps complet	✓			Indéterminée	1		1 5 400,00 €	0,00 €	64 800,00 €		0,00 €	64 800,00 €	
<input checked="" type="checkbox"/>	Société SAS Nord IDF	Franck SIMON	Contrat	11/03/2019	Télévendeur	ETAM	CDI	Temps complet	✓			Indéterminée	1		1 2 000,00 €	0,00 €	24 000,00 €		0,00 €	24 000,00 €	
<input checked="" type="checkbox"/>	Société SAS Nord IDF	Mathieu DUBOIS	Contrat	26/09/2019	Responsable de projet	Cadre	CDI	Temps complet	✓			Indéterminée	1		1 3 800,00 €	0,00 €	45 600,00 €		0,00 €	45 600,00 €	
<input checked="" type="checkbox"/>	Société SAS	Sandra	Contrat	04/01/2021	Technicien	ETAM	CDI	Temps complet	✓			Indéterminée	1		1 2 800,00 €	0,00 €	33 600,00 €		0,00 €	33 600,00 €	

- D'une ligne d'entête de colonnes de couleur grise. La ligne d'entête est toujours visible en haut de page même si vous descendez dans l'écran (scroll down)

Dans les intitulés des colonnes, il vous est possible d'effectuer un tri en cliquant sur les intitulés des colonnes. Si le clic n'est pas possible, c'est que la colonne n'est pas triable.

Date	Entité	Client	Donneur d'ordre	Commercial	Responsable(s) administratif(s)	Reference	Objet	Volet(s)	Compétence(s)	Collaborateur(s)	Axes analytiques	Devise	CA Facturé prév. en devise d'entité	Date de début saisie	Date de fin saisie	Date de fin courante	Régie mono-intervenant (Dates et DV par volet)	5 dernières tâches	Attachement(s)	Facturation
------	--------	--------	-----------------	------------	---------------------------------	-----------	-------	----------	---------------	------------------	------------------	--------	-------------------------------------	----------------------	--------------------	----------------------	--	--------------------	----------------	-------------

- D'un bouton d'action qui permet de sélectionner les colonnes à afficher à l'écran et/ou à intégrer dans l'export Excel



- D'un bouton d'action qui permet l'exportation vers Excel des données du tableau



- D'un bouton d'action qui permet l'exportation vers Excel des données du tableau avec rupture



- D'un bouton d'action qui permet l'exportation en PDF des données du tableau



- D'une barre de navigation qui apparaît en haut à droite, et en bas à droite du tableau

La barre de navigation vous permet : D'avoir l'information sur le nombre de lignes affichées dans le tableau De vous rendre sur la page que vous souhaitez De choisir le nombre de lignes affichées par page

18 éléments - Page 1 (▼) / 4 - 5 (▼)

- D'une zone d'actions à la ligne. Par défaut l'application affiche de 1 à 4 typologies d'actions en fonction du nombre de colonne du tableau. Pour avoir accès à toutes les actions proposées, il suffit de cliquer sur les trois points verticaux.

Temps de travail	Télétravail	Jours d'absence	Date de fin	Durée	Position	Coefficient	Salaire fixe mensuel [A]	Complément (13ème mois...) [B]	Salaire fixe annuel [(A)12+(B)]	% d'augmentation fixe (équ. tps plein)	Variable prév. total [C]	Salaire annuel [(A)12+(B)+(C)]	% d'augmentation package (équ. tps plein)	Alerte pér. d'essai	Pack de jours fériés	Etat	Attachement(s)	Actions
Temps complet	✓			Indéterminée		1	1 3 600,00 €	0,00 €	43 200,00 €		0,00 €	43 200,00 €			Jours fériés France hors Alsace-Moselle	Signé	Aucun attachement	   
Temps complet	✓			Indéterminée		1	1 5 400,00 €	0,00 €	64 800,00 €		0,00 €	64 800,00 €			Jours fériés France hors Alsace-Moselle	Signé	Aucun attachement	   
Temps complet	✓			Indéterminée		1	1 2 000,00 €	0,00 €	24 000,00 €		0,00 €	24 000,00 €			Jours fériés France hors Alsace-Moselle	Signé	Aucun attachement	   


Spécificités

A certains endroits, tableaux ou pages dans VSA, vous retrouverez des fonctionnalités spécifiques :

- Bouton d'information sur les légendes.

Il vous permet d'avoir une vision rapide sur tous les pictogrammes présents dans le tableau.

Activités

Ma planification ☆ 

De 6/2020 à 6/2020 Non archivé

← +/- 1 mois →

Ajouter une ligne d'activité interne Copier la planification dans l'activité ré

Nom Prénom				
VSA Admin	0 / 21 0%	CA Coût MB	0,00 231,21 -231,21	Lign

Légende


Légende des couleurs utilisées

- Régie : couleur du fond
- Forfait : couleur du fond
- Jours en dépassement : couleur du fond
- Jours offerts ou non valorisés : couleur du fond
- Couleur du fond
- Couleur du fond
- Couleur du fond
- Jours en dépassement : couleur du fond
- Jours offerts : couleur du fond
- Régie : couleur du fond
- Forfait : couleur du fond
- Forfait : couleur du fond
- Forfait : couleur du fond
- Couleur du fond
- Non Soumises : couleur du fond
- Soumises : couleur du fond
- Refusées : couleur du fond

J'ai lu l'information

- Bouton d'écrans transverses.

Il vous permet en un click de changer la visualisation d'un tableau. Pour passer d'une vue à l'autre, il vous suffit de cliquer sur le bouton vue alternative : tableau croisé ou vue classique.

Ress. Humaines
Déclaration des frais professionnels  Mois/Année 1/2021 NOLI Jean

[Vus alternatives](#) [Tableau croisé](#)

Importer un frais par reconnaissance automatique Glissez ici votre fichier

TOTAL : 215 EUR

Divers / à préciser 100.00
Téléphone 15.00
Train / Avion 100.00







Non soumis pour validation
Soumettre pour validation
Soumettre et valider la demande en une seule fois


€ Note de frais non remboursée

Frais Justificatifs transverses

Frais de NOLI Jean pour janvier 2021

[Ajouter un frais](#) [Détail des frais pour l'édition](#) [Documents pour validation des clients](#)

☑	€	Récurrance	Date	Infos date	Activité du CDA	Type de frais	Distance km	Aller / Retour	Frais KM : Départ	Frais KM : Arrivée	Activité interne	Client	Projet Client	Raison	Moyen de paiement	HT	TVA 20 %	T.T.C.	Montant plafonné	Justificatif(s)	Action	
<input type="checkbox"/>	€	Frais ponctuel	01/01/2021	Vendredi	Pas d'activité	Divers / à préciser								Retour mission client	Carte de crédit personnelle	83,33 €	16,67 €	100,00 €	100,00 €	Aucun attachement	 	
<input type="checkbox"/>	€	Frais ponctuel	04/01/2021	Lundi	Pas d'activité	Téléphone					Informatique interne			Téléphone et je suis prêt	Carte de crédit personnelle	15,00 €	0,00 €	15,00 €	15,00 €	Aucun attachement	 	
<input type="checkbox"/>	€	Frais ponctuel	09/01/2021	Dimanche	Pas d'activité	Train / Avion								Train audit client	Carte de crédit personnelle	83,33 €	16,67 €	100,00 €	100,00 €	Aucun attachement	 	
																0,00						

Ress. Humaines
Déclaration des frais professionnels  Mois/Année 1/2021 NOLI Jean

[Vus classique](#)

L'application ne connaît pas le barème kilométrique de l'année 2021. Demandez rapidement à la personne qui s'occupe de VSA de l'initialiser, sinon impossible de saisir des frais kilométriques... Pour paramétrer les barèmes kilométriques, il faut aller dans Ress. Humaines > Paramètres > Barèmes kilométriques. Merci.

TOTAL : 215 EUR











Divers / à préciser 100.00
Téléphone 15.00
Train / Avion 100.00

Choix à faire pour les frais kilométriques qui seraient saisis :
... Choisir un véhicule ou la puissance utilisée ...

Enregistrer

Non soumis pour validation
Soumettre pour validation
Soumettre et valider la demande en une seule fois

€ Note de frais non remboursée

Date	Client	Projet	Raison	Frais / km	Train / Avion	Taxi	Restaurant	Téléphone	Parking / Péage	Divers / à préciser	Hôtel	forfait kilométrique	Transport	Actions
Semaine n° 53														
Vendredi 01/01/2021			Retour mission client							100				 
Samedi 02/01/2021														 
Dimanche 03/01/2021														 
Semaine n° 01														
Lundi 04/01/2021			Téléphone et je suis prêt					15						 
Mardi 05/01/2021														 

- Bouton liste d'action.

Sur certaines pages vous retrouverez en haut 3 points verticaux qui vous permettront d'effectuer différentes actions.

Ress. Humaines
Dossier salarié  CORDOBA Francisco

[Revenir au registre du personnel](#)   Utilisateur actif

Vous pouvez désormais gérer des instances représentatives du personnel (mandats)

Identification		Informations professionnelles		Coordonnées personnelles	
Prénom	Francisco	Entité d'appartenance	Société SAS Nord IDF	E-mail personnel	francisco.cordoba@persodemo.fr
Nom d'usage	CORDOBA	Intitulé du poste (Contrat de travail en cours)	Responsable Régional	Téléphone fixe personnel	01 90 98 66 43
Nom de naissance		Date d'entrée	10/03/2016	Téléphone portable personnel	06 04 32 10 78
Genre	Homme	Contrat ou avenant en cours	Contrat signé du 02/09/2019	Adresse personnelle	60 Rue des Roisys 92320 CHATILLON France
Numéro de matricule	105	Période d'essai	Validée		
Service	Direction commerciale	Date de fin : 10/07/2016			
Fonction	Responsable Régional	Date de sortie			
Date de naissance	15/10/1979 (41 ans)	Ancienneté	5 an(s) 3 mois 30 jour(s)		
Lieu de naissance	BLOIS	Mois de l'entretien annuel			
Pays de naissance	France				
Nationalité	Espagnole				
		Coordonnées professionnelles		Autres informations	
		E-mail professionnel		Situation personnelle	
		francisco.cordoba@societeve.com		Célibataire	
				Commentaire	
				Enfants	
				Sans enfant	
				Travailleur handicapé	
				Non	
				Commentaire	

3. Les formulaires

VSA propose de nombreux formulaires pour gérer les données.

Copyright © Veryswing SAS, Tous droits réservés.

VSAActivity et VSPortage sont des marques déposées de Veryswing SAS.

- Les champs

Tous les champs précédés d'un liseré bleu sont à remplir OBLIGATOIREMENT. S'ils ne sont pas remplis, vous ne pourrez pas enregistrer le formulaire. Les autres champs sont facultatifs et n'empêchent pas l'enregistrement du formulaire s'ils sont vides.

- Les listes déroulantes

Les listes déroulantes dans les formulaires sont pour la plupart paramétrables dans les écrans de paramétrage. Si rien ne s'affiche dans ces listes c'est qu'aucun élément n'a été renseigné dans les écrans de paramétrages.

- Les listes en cascade

Des listes en cascade sont également possibles. La seconde liste, décalée par une flèche grise, verra son contenu conditionné par le choix fait dans la liste précédente (liste mère).

Création d'un nouveau client

Enregistrer

Informations générales

Entités*
SOCIETE SAS
Société SAS Nord IDF
Société SAS Beauvais
Société SAS Paris
Société SAS Sud Ouest
Société SAS Sud Est

Compte parent
Rechercher le client parent...

Nom*
Description*
Code*

Client interne

Non

Siège

Nom de l'entreprise*

4. Les informations disponibles au survol de la souris

Sur chaque action, VSA propose un texte au survol de la souris. Cela permet à l'utilisateur de savoir quel est l'objet de l'action ou du lien.

Changement important : les périodes d'essai sont maintenant gérées directement au niveau des contrats de travail et plus au niveau de la fiche du salarié.

En cas de nouveau salarié, il faut que la personne soit d'abord créée en tant qu'utilisateur pour ensuite pouvoir gérer ses informations et son dossier RH.

[Accéder à la page de gestion des utilisateurs](#)

4 éléments - 1/1 - 200

<input type="checkbox"/>	Photo	Entité juridique	Entité d'appartenance	Matricule	Genre	Nom d'usage	Prénom	Id utilisateur (technique)	Adresse complète	Número de sécurité sociale	Nationalité	Service	Intitulé du poste	Type de contrat	Date d'entrée	Date d'entrée pour le calcul de l'ancienneté	Date de sortie	Période d'essai	Actions	
<input type="checkbox"/>		SOCIETE SAS	Société SAS Nord IDF	105	Homme	CORDOBA	Francisco	5	60 Rue des Roissys 92320 CHATILLON France	179 10 41 452 846 15	Espagnole	Direction commerciale	Responsable Régional	Contrat à durée indéterminée	10/03/2016	10/03/2016		Validée au delà du 10/07/2016		
<input type="checkbox"/>		SOCIETE SAS	Société SAS Nord IDF	132	Homme	DUBOIS	Mathieu	7	147 Rue de la porte de Trivaux 92140 CLAMART France	185 07 60 289 523 02	Française	Projets	Responsable de projet	Contrat à durée indéterminée	26/09/2019	26/09/2019		Fin anticipée		
<input type="checkbox"/>		SOCIETE SAS	Société SAS Nord IDF	143	Femme	MULLER	Estelle	6	5 Avenue de la République 92100 BOULOGNE France	2 89 04 92 451 670 12	Française	Ventes nationales	Commerciale	Contrat à durée indéterminée	Dernière mise à jour : 07/07/2021 à 11:32:30 par Marie LAPORTE					
<input type="checkbox"/>		SOCIETE SAS	Société SAS Nord IDF	126	Homme	SIMON	Franck	11	18 Allée du Soleil 75015 PARIS France	1 87 11 31 236 546 25	Française	Missions	Télévendeur	Contrat à durée indéterminée	11/03/2019	11/03/2019		au delà du 11/05/2019		

4 éléments - 1/1 - 200

Parfois, ces informations sont enrichies pour contenir bien plus. Ci-dessus, le survol du numéro d'une facture en préparation donne le contenu de la facture en mode texte.

5. Les liens de redirection

Dans tous les écrans VSA, dès qu'un mot ou une phrase est souligné, vous aurez la possibilité de cliquer dessus soit afin d'être redirigé sur la page concernée, soit pour ouvrir un fichier PDF/WORD.

[Ajouter un contrat de travail](#)

<input type="checkbox"/>	Entité	Collaborateur	Nature	Date d'effet	Fonction	Statut	Contrat	Temps de travail	Télétravail	Jours d'absence	Date de fin	Durée	Position	Coefficient	Salaire fixe mensuel [A]	Complément (13ème mois...) [B]	Salaire fixe annuel [(A*12)+B]	% d'augmentation fixe (équ. tps plein)	Variable prév. total [C]	Salaire annuel [(A*12)+B+C]	% d'augmentation package (équ. tps plein)	Alerte pér. d'essai	Pack de jours fériés
<input type="checkbox"/>	Société SAS Nord IDF	Estelle MULLER	Contrat	14/05/2020	Commerciale	Cadre	CDI	Temps complet				Indéterminée	1	1	3 600,00 €	0,00 €	43 200,00 €		0,00 €	43 200,00 €			Jours fériés France hors Alsace-Moselle
<input type="checkbox"/>	Société SAS Nord IDF	Francisco CORDOBA	Contrat	02/09/2019	Responsable Régional	Cadre	CDI	Temps complet				Indéterminée	1	1	5 400,00 €	0,00 €	64 800,00 €		0,00 €	64 800,00 €			Jours fériés France hors Alsace-Moselle
<input type="checkbox"/>	Société SAS Nord IDF	Franck SIMON	Contrat	11/03/2019	Télévendeur	ETAM	CDI	Temps complet				Indéterminée	1	1	2 000,00 €	0,00 €	24 000,00 €		0,00 €	24 000,00 €			Jours fériés France hors Alsace-Moselle

6. Les blocs

Certains hauts de pages dans VSA affichent des blocs qui vous permettront :

De réaliser certaines actions (enregistrer/soumettre) De charger ou d'importer des fichiers D'avoir de la visibilité sur des graphiques/tableaux de synthèse D'avoir de la visibilité sur des états de validation

14 %

Enregistrer

Déclaration Attacher

Aucun attachement

Non soumis pour validation

Soumettre pour validation

Activité

Heures en plus

Activités réalisées

Action Recrutement

Aucune information...

3 jours

Affichage

Afin d'améliorer votre utilisation de l'application au quotidien, un affichage dynamique du contenu des onglets a été mise en place dans certains écrans (Tableau de bord, Dossier client, Dossier d'un salarié...)