

## DOCUMENTATION / SUPPORT DE FORMATION



# Table des matières

<b>Suivi RH - Compteurs de congés payés</b> .....	3
<b>Les actions de l'écran</b> .....	3
Les actions globales .....	3
Les actions sur chaque ligne .....	3
<b>Règles d'attribution des congés payés</b> .....	4

# Suivi RH - Compteurs de congés payés

## Les droits à activer : Ressources Humaines

- Suivi RH : Accès aux compteurs de congés payés
  - Chargement/modification des compteurs de congés payés

Cette page vous permet de visualiser et gérer les compteurs de congés payés des salariés.

Jours de CP acquis sur la période N-2      Jours de CP acquis sur la période N-1      Jours de CP acquis sur la période

Identifiant	Date d'entrée	Année	Mois	Année	Congés payés acquis pour ce mois	Congés payés pris pour ce mois	Congés payés basculés sur le CEST	Congés payés acquis reports	Congés payés pris reports	Congés payés restants reports	Congés payés acquis période précédente	Congés payés pris période précédente	Congés payés restants période précédente	Congés payés acquis période en cours d'acquisition	Congés payés pris période en cours d'acquisition	Congés payés restants période en cours d'acquisition	Info	Raison de la modification manuelle
VS GROUPE																		
ALPES LUSE	ALPES	03/04/2018	2024	01	01/2024	2,080	1,000	0,000	0,000	0,000	26,000	4,000	22,000	16,640	0,000	16,640	Compteur calculé le 18/07/2024 à 15:33:02	
ALPES LUSE	ALPES	03/04/2018	2024	02	02/2024	2,080	0,000	0,000	0,000	0,000	26,000	4,000	22,000	18,720	0,000	18,720	Compteur calculé le 18/07/2024 à 15:33:02	
ALPES LUSE	ALPES	03/04/2018	2024	03	03/2024	2,080	6,000	0,000	0,000	0,000	26,000	10,000	16,000	20,800	0,000	20,800	Compteur calculé le 18/07/2024 à 15:33:02	
ALPES LUSE	ALPES	03/04/2018	2024	04	04/2024	2,080	0,000	0,000	0,000	0,000	26,000	10,000	16,000	22,880	0,000	22,880	Compteur calculé le 18/07/2024 à 15:33:02	
ALPES LUSE	ALPES	03/04/2018	2024	05	05/2024	2,080	5,000	0,000	0,000	0,000	26,000	15,000	11,000	26,000	0,000	26,000	Compteur calculé le 18/07/2024 à 15:33:02	
ALPES LUSE	ALPES	03/04/2018	2024	06	06/2024	2,080	0,000	0,000	0,000	0,000	26,000	0,000	26,000	2,080	0,000	2,080	Compteur calculé le 18/07/2024 à 15:33:02	
ALPES LUSE	ALPES	03/04/2018	2024	07	07/2024	2,080	0,000	0,000	0,000	0,000	26,000	0,000	26,000	4,160	0,000	4,160	Compteur calculé le 18/07/2024 à 15:33:02	

## Les actions de l'écran

### Les actions globales

**Charger des compteurs de congés payés** : Permet de charger les compteurs de congés payés dans l'application afin de réinitialiser les compteurs des salariés avec une valeur issue de la paie.

**Charger des compteurs de congés payés avec reports** : Permet de charger les compteurs de congés payés avec des reports de jours dans l'application afin de réinitialiser les compteurs des salariés avec une valeur issue de la paie.

Dans les deux cas, le formulaire qui s'affiche permet de récupérer un fichier CSV (Excel) sous un certain format pour charger les compteurs de congés payés et venir supplanter le calcul automatique de l'application sur le mois concerné.

### Les actions sur chaque ligne







#### Mettre à jour les compteurs pour le salarié

Permet de mettre à jour les compteurs pour un salarié.

Le formulaire qui s'affiche permet de saisir les compteurs pour le salarié choisi au dernier jour du

mois choisi.

Modification manuelle des compteurs de congés payés de ALPES Li...   

 Attention, si vous mettez à jour manuellement ces compteurs, ils ne seront plus mis à jour automatiquement par l'application sur ce mois.

**Congés payés, compteurs 2022/2023, à fin janvier 2024**

**Congés payés acquis \***

**Congés payés pris \***

**Congés payés restants \***

**Congés payés reportés, à fin janvier 2024**

**Congés payés acquis reportés \***

**Congés payés pris reportés \***

**Congés payés restants reportés \***

**Congés payés, compteurs 2023/2024, à fin janvier 2024**

**Congés payés acquis \***

Annuler

Enregistrer

## Règles d'attribution des congés payés

Les règles d'attribution des congés sont paramétrables dans via le menu [Paramètres - Paramètres d'application](#)

Dans l'onglet **Ressources humaines**, plusieurs paramètres permettent de personnaliser la gestion des absences :

Gestion des absences	
Mois des compteurs d'absence présenté aux salariés	Mois précédent
Calcul par l'application des compteurs de CP et de RTT	<input checked="" type="checkbox"/>
Les collaborateurs arrivés après cette date auront leur compteur de CP et RTT calculés automatiquement sans initialisation	01/01/2010
Comment l'application doit intégrer les demandes de CP et de RTT non soumises pour validation dans les compteurs d'absence	Tout est pris en compte, sauf les absences ref...
Bloquer les demandes d'absence si les compteurs sont dépassés	<input checked="" type="checkbox"/>
En cas de contrôle du solde des compteurs de CP, doit-on autoriser la prise de CP par anticipation ?	<input checked="" type="checkbox"/>
En cas de compteur insuffisant, tolérance autorisée (par exemple 0,001 pour une demande d'absence de 1 jour, s'il reste 0,999 jour, la demande pourra être soumise)	0
<p>Dans le CRA, autoriser la saisie d'absence autre que par demi-journée ou journée</p> <p><b>ATTENTION</b> : L'activation de ce paramètre peut entraîner des problèmes dans la gestion des demandes d'absence et des compteurs.</p>	
RTT (Récupération du temps de travail)	
↳ Nom des RTT	RTT CBA
↳ Mot utilisé après RTT (pour les RTT salariés) dans l'écran "Mes demandes d'absences"	salariés
↳ Mot anglais utilisé après RTT (pour les RTT salariés) dans l'écran "Mes demandes d'absences"	salaries
↳ Mot utilisé après RTT (pour les RTT employeurs) dans l'écran "Mes demandes d'absences"	employeur
↳ Mot anglais utilisé après RTT (pour les RTT employeurs) dans l'écran "Mes demandes d'absences"	employeur
↳ Présenter les compteurs de RTT salariés aux salariés (dans l'écran Mes demandes d'absence)	<input checked="" type="checkbox"/>
↳ Présenter les compteurs de RTT employeurs aux salariés (dans l'écran Mes demandes d'absence)	<input checked="" type="checkbox"/>
↳ Règle d'arrondi des RTT acquis au changement de période	Arrondir à la demi-journée ou journée supérie...
↳ Appliquer la règle d'arrondi uniquement si l'écart avec la valeur supérieure est inférieure à cette valeur. Laisser vide si l'arrondi doit être appliqué dans tous les cas.	
↳ Procéder à la gestion des reports de RTT malgré une modification manuelle	<input type="checkbox"/>
↳ Méthode de calcul des prorata temporis pour les mois qui ne sont pas complets	Jours ouvrés
↳ Mois utilisé pour déterminer le nombre de jours de RTT pris par un collaborateur pour calculer le compteur de RTT	Mois précédent

- Calcul par l'application des compteurs de CP et RTT (Oui/Non)
- Calcul en jours ouvrés ou ouvrables
- Nombre de jours de congés payés acquis par mois complet travaillé
- Nombre de jours de congés payés acquis au changement de période
- Règle d'arrondi des CP acquis au changement de période (laisser la valeur décimale, arrondir à la demi-journée ou journée supérieure, arrondir à la journée supérieure)
- Procéder à la gestion des reports de CP malgré une modification manuelle (Oui, Non)
- Mois utilisé pour déterminer le nombre de jours de CP pris par un collaborateur pour calculer le compteur de CP
- Méthode de calcul des prorata temporis pour les mois qui ne sont pas complets (jour calendaires, jours ouvrés).